

Data and statistics on COVID-19 at the National Board of Health and Welfare

Erik Wahlström

2020-11-13

Content

- Data acquisition initiated March-April 2020
- Health data registries at the National Board of Health and Welfare (Socialstyrelsen)
- COVID-19 populations
- Statistics om COVID-19
- Data access



Data acquisition

 Assignment to set up a coordination function for intensive care units

Data sources

- SmiNet (Public Health Agency of Sweden; Folkhälsomyndigheten)
- The Swedish Intensive Care Registry (SIR)
- Voluntary special reporting on specialist patient care from the regional councils (National Patient Register; NPR)
- Cause of death certificates, COVID-19 deaths are fast tracked for ICD-coding
- Notification of deaths from the Swedish Tax Agency
- Dispensed prescriptions from the Swedish eHealth Agency are recieved daily



Health Data Registries

- Swedish Cancer Register
- Medical Birth Register
- National Patient Register
- Prescribed Drugs Register
- Municipal Health Register
- Dental Health Register
- Cause of Death Register

Social Service Registries

- Economic aid
- Interventions according to the Act concerning Support and Service for Persons with Certain Functional Impairments (LSS)
- Interventions for children and adolescents
- Social service interventions for the elderly and the disabled
- Compulsory care of adult substance abusers



Health Data Registries

- Swedish Cancer Register
- Medical Birth Register
- National Patient Register
- Prescribed Drugs Register
- Municipal Health Register
- Dental Health Register
- Cause of Death Register

Social Service Registries

- Economic aid
- Interventions according to the Act concerning Support and Service for Persons with Certain Functional Impairments (LSS)
- Interventions for children and adolescents
- Social service interventions for the elderly and the disabled (SoL)
- Compulsory care of adult substance abusers



COVID-19 populations

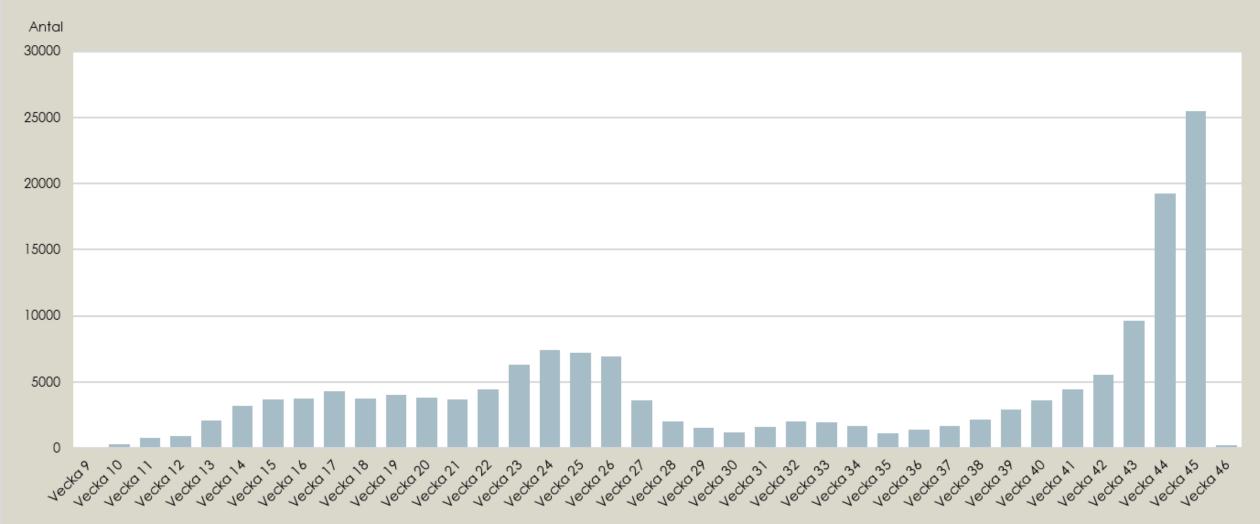
- Infected individuals SmiNet
- Patients i hospital treated for COVID-19
- Deaths with underlying cause of COVID-19

- With the personal identification number (PNR) we can crosslink to any other population
 - Elderly in residential care or with home help sevices (SoL-registry)
 - Persons in residential arrangements according to LSS



Infected with COVID-19, with a positive PCR-test

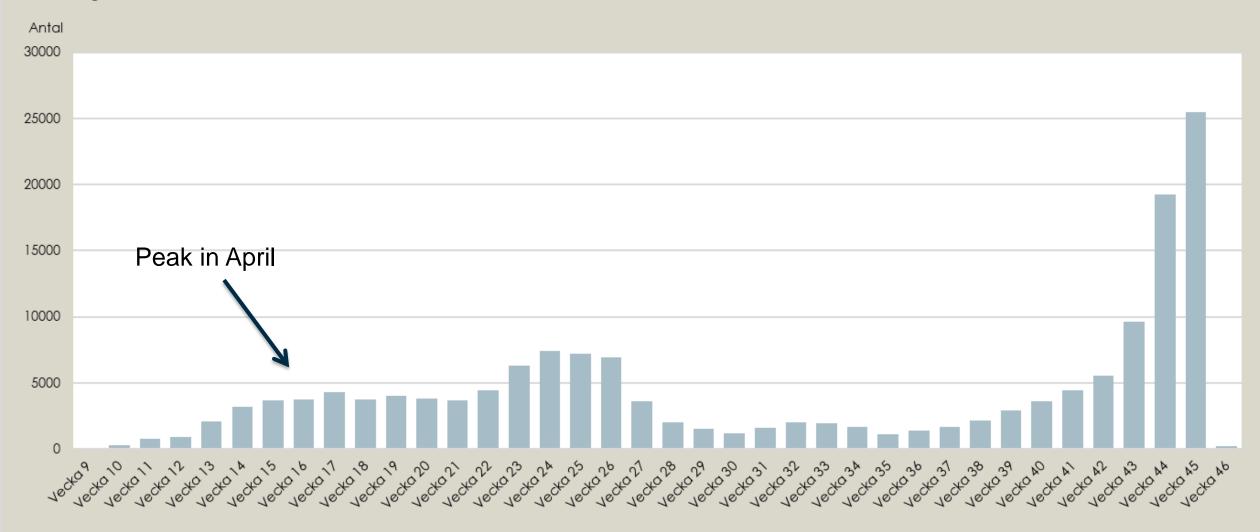
according to SmiNet the 9 November 2020





Infected with COVID-19, with a positive PCR-test

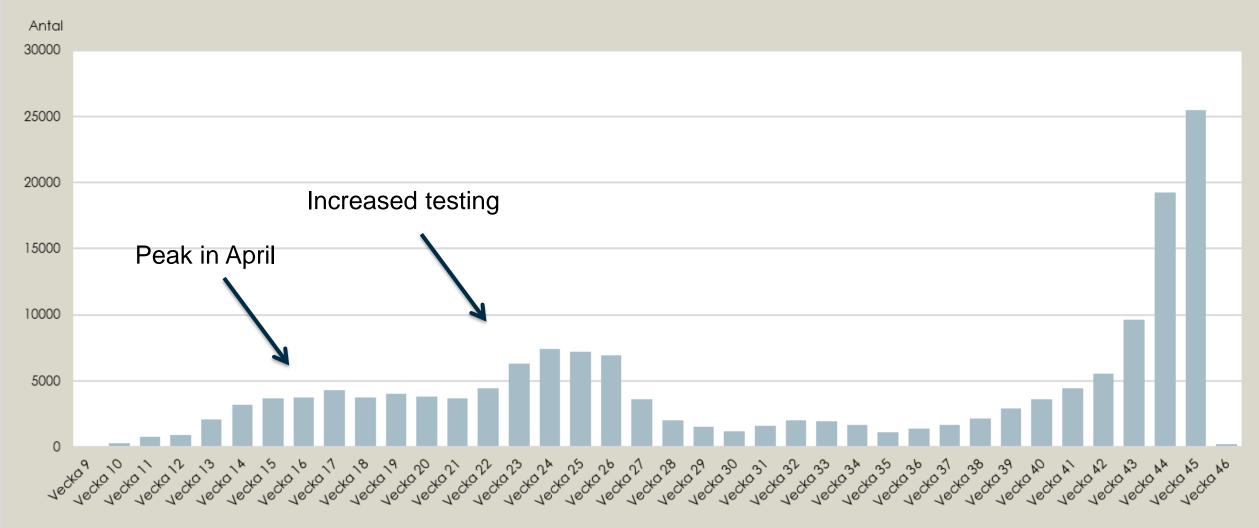
according to SmiNet the 9 November 2020



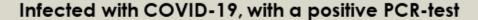


Infected with COVID-19, with a positive PCR-test

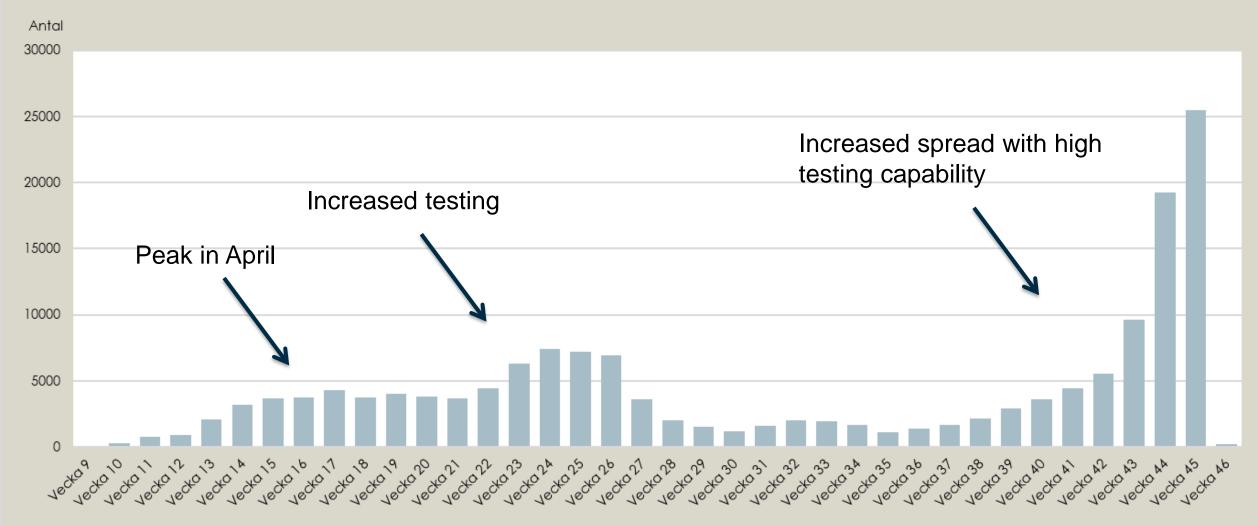
according to SmiNet the 9 November 2020







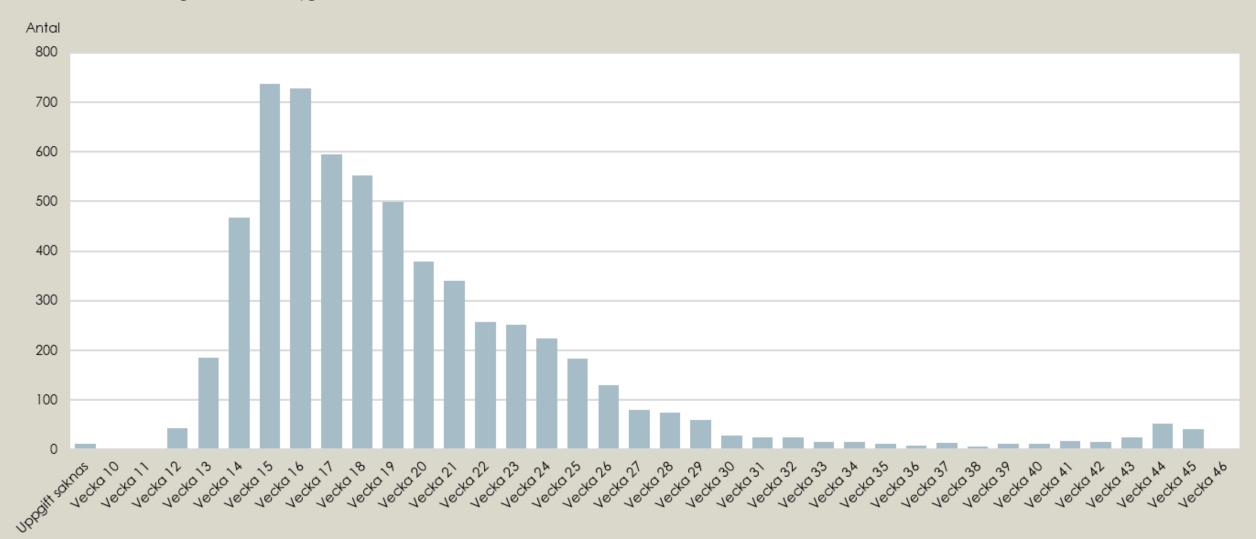
according to SmiNet the 9 November 2020





Antal avlidna i covid-19 enligt inkommet dödsorsaksintyg

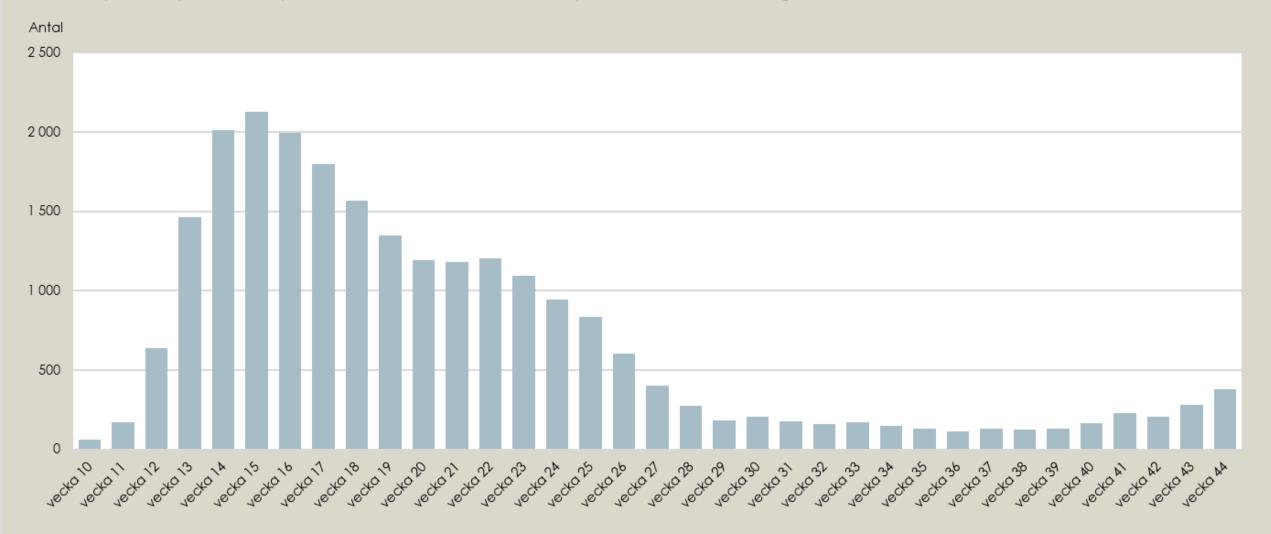
Avlidna i covid-19 enligt dödsorsaksintyg inkomna fram till den 9 november 2020





In-patient care, COVID-19 diagnosis

Number of patient reported as in-aptient care, date of fist recorded care episode with a COVID-19 diagnosis



Källa: patientregistret samt frivillig särskild inrapportering om slutenvård från regionerna till Socialstyrelsen.



In-patient care, COVID-19 diagnosis

Number of patient reported as in-aptient care, date of fist recorded care episode with a COVID-19 diagnosis



Källa: patientregistret samt frivillig särskild inrapportering om slutenvård från regionerna till Socialstyrelsen.



socialstyrelsen.se/statistik-och-data/statistik/statistik-om-covid-19/



Statistik om covid-19

In English

Socialstyrelsen följer fortlöpande utvecklingen av sjukdomen covid-19. På den här sidan hittar du statistik som är direkt kopplad till covid-19 och statistik som har anknytning till sjukdomen.

Statistik över antal avlidna i covid-19
Statistik relaterad till covid-19
Statistik om covid-19 bland äldre efter boendeform
Statistik om covid-19 bland personer med funktionsnedsättning
Statistik om slutenvård av patienter med covid-19

Hur påverkas olika områden inom hälso- och sjukvården av covid-19?

Under pandemin har Sveriges akut- och intensivvårdskapacitet behövt utökas, och annan vård har behövt kliva åt sidan för att göra plats och frigöra personal för vård av covid-19-patienter. Socialstyrelsen har analyserat hur det har påverkat olika områden inom hälso- och sjukvården.

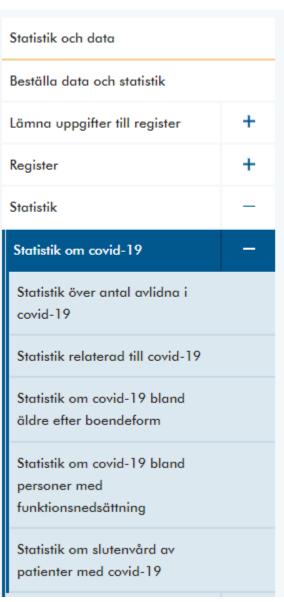
Analys och utveckling inom covid-19





socialstyrelsen.se/statistik-och-data/statistik/statistik-om-covid-19/

registerservice @socialstyrelsen.se



Statistik om covid-19

In English

Socialstyrelsen följer fortlöpande utvecklingen av sjukdomen covid-19. På den här sidan hittar du statistik som är direkt kopplad till covid-19 och statistik som har anknytning till sjukdomen.

Statistik över anta	al avlidna i covid-19
Statistik relaterad	till covid-19
Statistik om covid	-19 bland äldre efter boendeform
Statistik om covid	-19 bland personer med funktionsnedsättning
Statistik om sluter	nvård av patienter med covid-19

Hur påverkas olika områden inom hälso- och sjukvården av covid-19?

Under pandemin har Sveriges akut- och intensivvårdskapacitet behövt utökas, och annan vård har behövt kliva åt sidan för att göra plats och frigöra personal för vård av covid-19-patienter. Socialstyrelsen har analyserat hur det har påverkat olika områden inom hälso- och sjukvården.

Analys och utveckling inom covid-19

a Dela



Avlidna i covid-19 uppdelat på folkbokföringslän

Avlidna i covid-19 enligt dödsorsaksintyg inkomna 5 oktober 2020



Antal *< 4 redovisas ej av sekretesskäl

Datakälla: Dödsorsaksintyg, Socialstyrelsen

rsoner-med-funktionsnedsattn.

Kön och ålder

Antal avlidna i covid-19 enligt inkomna dödsorsaksintyg, fördelat i ålderskategorier och kön.

Övergripande statistik över avlidna i covid-19

Avlidna i covid-19 enligt dödsorsaksintyg inkomna 5 oktober 2020

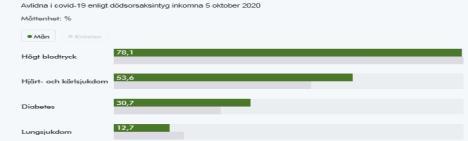
Måttenhet: Antal



Samsjuklighet

Att följa riskgrupper med förmodad risk för allvarlig sjukdom eller död vid covid-19 infektion är viktigt för att kunna bistå personer med särskilt behov av vård- och omsorg. Personer som besökt läkare i den specialiserade öppenvården (primärvården ingår inte) eller varit inskriven på sjukhus för hjärt-kärl sjukdom, högt blodtryck, diabetes eller lungsjukdom ingår i denna statistik. Sjukdomsgrupperna grundar sig på registrerade diagnoskoder från specialistvården 2015-2019, samt från uthämtade läkemedel på svenska apotek under år 2019.

Andel av antal avlidna i covid-19 med förekomst av sjukdomar som kan bidra till svårare symptom vid covid-19



Andel av antal avlidna i covid-19 med inga, en eller flera olika förekomster av sjukdomsgrupperna som kan bidra till svårare symptom vid covid-19

Avlidna i covid-19 enligt dödsorsaksintyg inkomna 5 oktober 2020



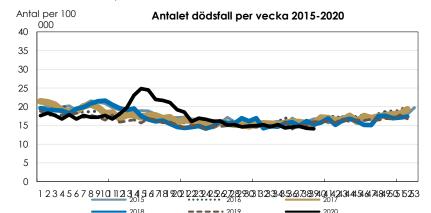
Juliana. Dougoraukannyg, panannoganon sami kakama

والمادين والمادين والمادين

へ **智** 口 か

Figur B Dödsfall per vecka. Antal per 100 000, Riket

29 dec 2014 - 27 september 2020



Data access

- Micro-data for research after Ethical Review Authority approval
- Aggregated statistics (non-attributable data)
- Access regulated through the Public Access to Information and Secrecy Act
- Government organisations, such as, universities and companies have equal access
- Individual right to access data about one self



Registerservice

Contact/information

- https://bestalladata.socialstyrelsen.se/
- E-mail: registerservice@socialstyrelsen.se
- https://www.linkedin.com/showcase/registerservice/
- Phone: monday and thursday 9-11 (075-247 30 00)

Research and register services unit

- Access to micro-data (relating to a person)

Statistics services unit

- Statistics and open access (notrelating to a person)



Do you want to know more? www.socialstyrelsen.se

